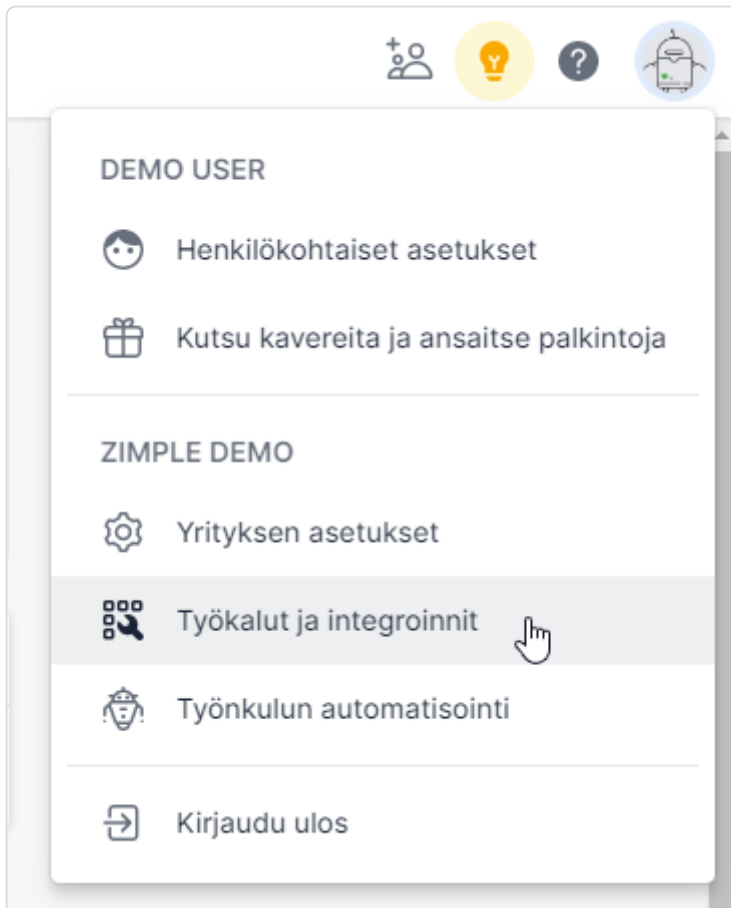


Asennuksen poisto

Mikäli haluat poistaa sovelluksen käytöstä, siirry Pipedrivessä oman profiilivalikkosi alta kohtaan Työkalut ja integroinnit:



Valitse kohdan Integraatiot -alta Markkinoiden sovellukset:

INTEGRAATIOT

Mailchimp

Slack

Microsoft Teams

Asana


Laskutus


Viestit

DocuSign

Markkinoiden sovellukset

Klikkaa kolmea pistettä Netvisor sovelluksen kohdalla ja valitse Poista ja vahvista valinta:

**Netvisor** Tekijä: Zimple Oy
Accounting & invoicing
[Valtuudet](#) · [Sovelluksen tukiverkkosivusto](#) · [Sovelluksen tukisähköposti](#)

**Pipedrive Login** Tekijä: Pipedrive
Other
[Valtuudet](#)

...

Asetukset ↗
Näytä markkinoilla ↗
Poista

HUOM! Sovellus on henkilökohtainen, eli vaikka yksi käyttäjä poistaa sovelluksen se ei poistu muilta sen asentaneilta käyttäjiltä. Sovelluksen asetukset säilyvät niin kauan kunnes sovellus on poistettu kaikilta käyttäjiltä. Kun sovellus on poistettu kaikilta käyttäjiltä poistetaan kaikki asennukseen liittyvät tiedot (rajapintatunnisteet, asetukset jne.) automaattisesti.

Revision #7

Created 18 October 2022 09:30:53 by Veli-Matti Ratinen

Updated 3 November 2022 11:32:37 by Veli-Matti Ratinen